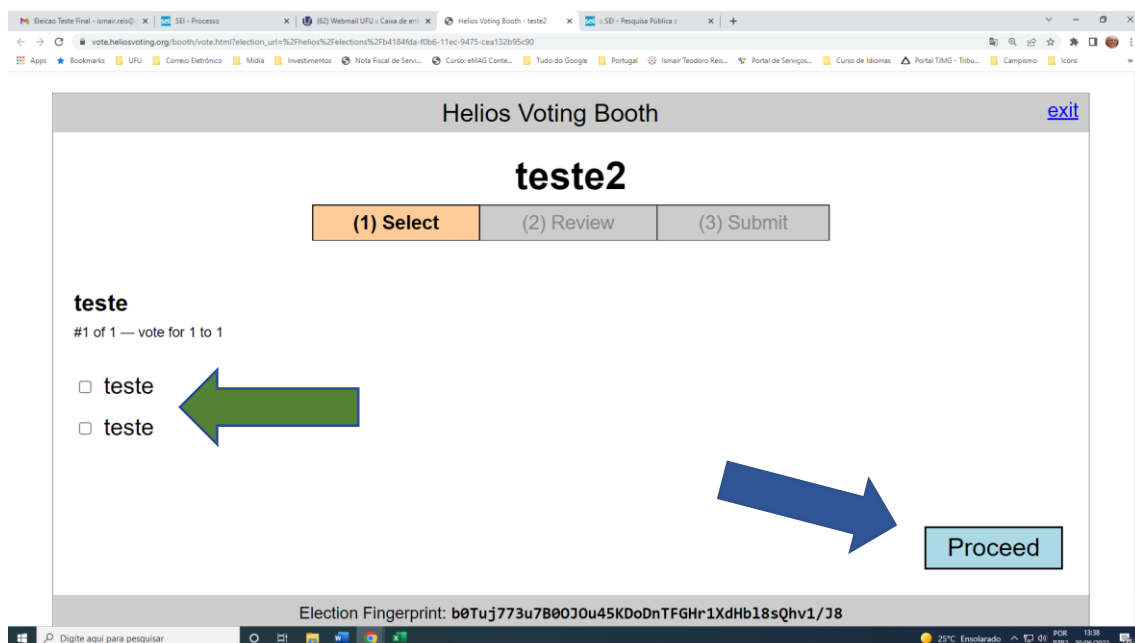


# TUTORIAL DE VOTAÇÃO

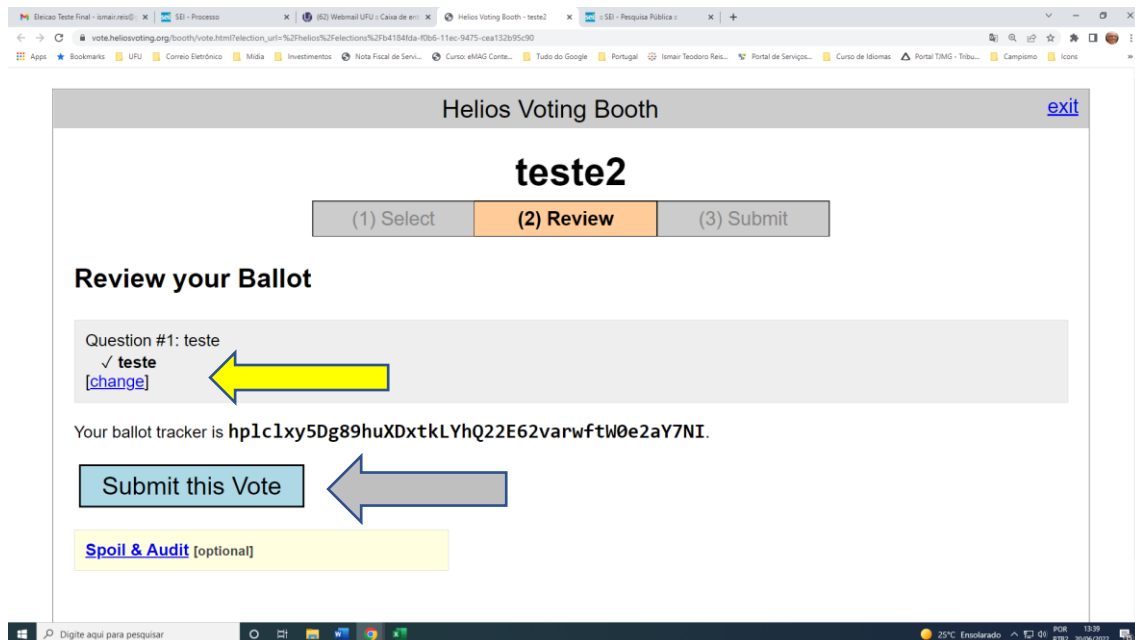
Para votar, você será conduzido para a página de identificação através do hiperlink fornecido no seu e-mail. Selecione **Start** (sinalizado pela seta vermelha).



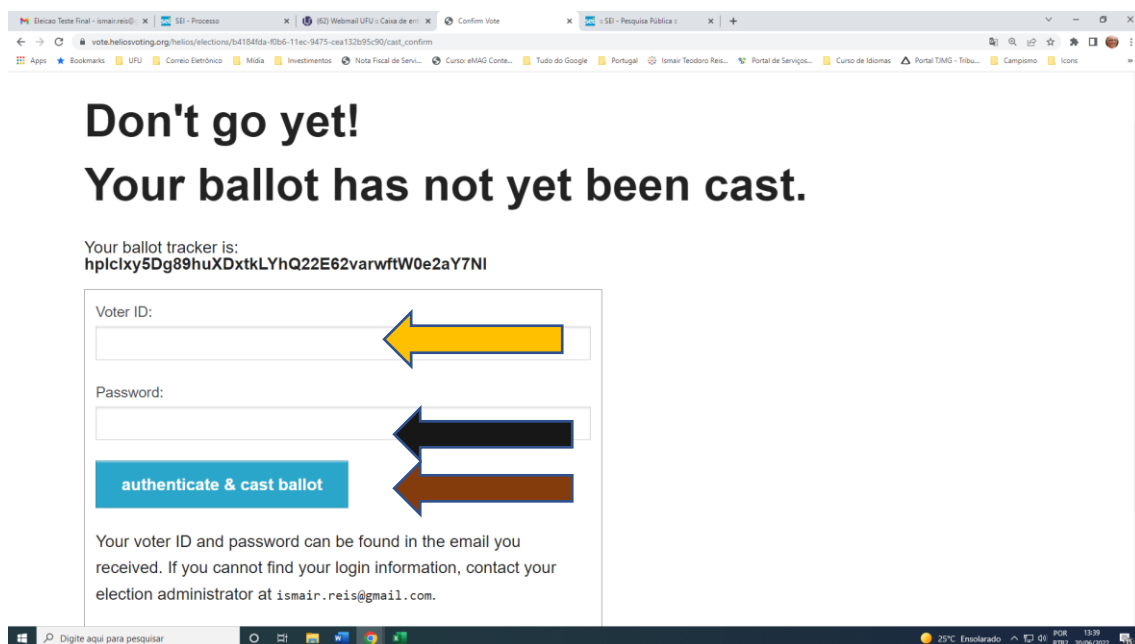
Selecione seu candidato (sinalizado pela seta verde) e depois marque **PROCEED** (sinalizado pela seta azul)



Se desejar alterar seu voto, selecione **change** (sinalizado pela seta amarela) e assim voltará a tela anterior. Quando verificado seu voto, confirme selecionando **Submit this vote** (sinalizado pela seta cinza)



Você terá que digitar seu usuário (**Voter ID**) e a senha (**Password**), marcados respectivamente pelas setas laranja e preta. Estes dados você recebeu por e-mail, juntamente com a informação de apto a votar. Após preenchimento dos dados acima selecione (**authenticate & cast ballot**) (indicado pela seta marrom) para confirmação de sua escolha.



Quando chegar a figura abaixo indicará que sua votação foi realizada com sucesso e você poderá sair do aplicativo.

